











Sommario

Qmove+	1
Integrati	1
Retroquadro	2
Speciali	3
Schede di specializzazione	4

Qmove+

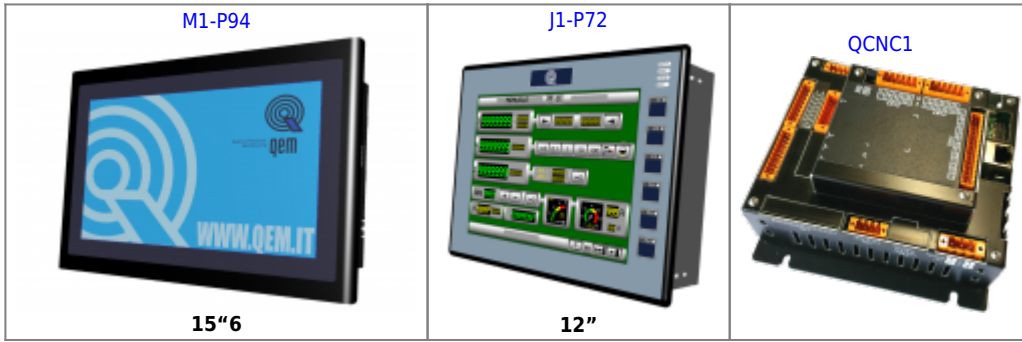
Integrati

<p>J1-P20</p>  <p>5"</p>	<p>J1-P44</p>  <p>8"</p>	<p>J1-P54</p>  <p>10"4</p>	<p>J1-P74</p>  <p>12,1"</p>	<p>J1-K11</p>  <p>4,3"</p>
<p>J1-P11</p>  <p>4"3</p>	<p>J1-P31</p>  <p>7"</p>	<p>J1-P51</p>  <p>10"4</p>	<p>J1-P71</p>  <p>12,1"</p>	<p>J1-K31</p>  <p>7"</p>

Retroquadro



Speciali



Schede di specializzazione

Manuale	Nome scheda	Release	Strumenti compatibili																Note			
			J1-P20	J1-P44	J1-P54	J1-P74	J1-K11	J1-P11	J1-P31	J1-P51	J1-P71	J1-K31	C1-R11	C1-R31	C1-R20	C1-R44	J1-P72	QCNC1				
MIM1MG2F01	1MG2F	01		✓	✓	✓																
MIM1MG3F01	1MG3F	01																				
MIM1MG3F02	1MG3F	02					✓		✓	✓		✓	✓	✓							1MG3F01_1MG3F02 Differenze tra scheda 1MG3F rel.01 e 1MG3F rel.02.	
MIM1MG4F01	1MG4F	01																				
MIM1MG5F01	1MG5F	01					✓		✓	✓	✓	✓	✓	✓								
MIM1MG6F01	1MG6F	01							✓		✓		✓									
MIM1MG6F02	1MG6F	02							✓		✓		✓									
MIM1MG6F03	1MG6F	03							✓		✓		✓									
MIM1MG8F01	1MG8F	01							✓	✓	✓		✓									
MIM1MG8F02	1MG8F	02							✓	✓	✓		✓									
MIM1MG8F03	1MG8F	03							✓		✓		✓									
MIM1AD2F02	1AD2F	02	✓																			
MIM1MS3F01	1MS3F	01																				✓

Documento generato automaticamente da **Qem Wiki** - <https://www.qem.eu/doku/>

Il contenuto wiki è costantemente aggiornato dal team di sviluppo, è quindi possibile che la versione online contenga informazioni più recenti di questo documento.